

<https://documentation.ac-normandie.fr/spip.php?article268>



Concours de Bookfaces en Bassin

- MUTUALISER - VIE DES BASSINS - BEF Centre Orne - Pays d'Ouche -



Date de mise en ligne : lundi 9 octobre 2023

Copyright © NormanDoc' - Tous droits réservés

Dans cet article nous reviendrons sur la g�n�se et la mise en place de ce petit concours de bookfaces entre �tablissements d'un bassin.

Lors de la derni�re r�union de bassin fin mai, les coll�gues ont lanc� l'id�e de faire un concours inter �tablissements de bookfaces.

Nous �tions assez peu � cette r�union mais une dizaine de coll�gues �taient partants. Les d�lais �taient aussi tr�s courts.

Nous nous sommes entendus sur l'organisation suivante :

- 15 jours pour r�aliser et s�lectionner 4 bookfaces dans chaque �tablissement.
- Un premier tour de vote pour d�signer pour chaque �tablissement un bookface qui le repr�sentera lors de la grande finale (tous les �tablissements votent pour tout le monde)
- Un deuxi�me tour pour �lire le meilleur bookface entre tous les finalistes.

Le principal probl�me ici �tait de trouver un outil commun pour publier les photos et pour voter.

Nous avons opt� pour l'application formulaire de l'ENT N�o.

Un coll�gue a cr�� un formulaire de base avec deux blocs, un pour les photos et un pour le vote. Puis le formulaire a �t� partag� avec les coll�gues participants au concours afin qu'ils ajoutent leur deux blocs � la suite des premiers.

Enfin, une fois le formulaire compl�t�, chaque professeur documentaliste l'a partag� avec sa communaut� d'�tablissement (�l�ves, personnels et enseignants).

Sch�ma du formulaire :

Formulaires / Concours BookFace 2023

Utilisez la molette (scroll) de votre souris pour zoomer/d�zoomer
Maintenez le clic et d�placez la souris pour vous d�placer sur l'ar�tre

Regarder du concours de BookFace inter-�tablissements

Chaque �cole du concours

Bookface du coll�ge Louis Braille

Votre Coll�ge Louis Braille

Bookface Coll�ge Emile Chartier

Votre Coll�ge Emile Chartier

Coll�ge Moli�re

Votre Coll�ge Emile Chartier

Coll�ge Bataine

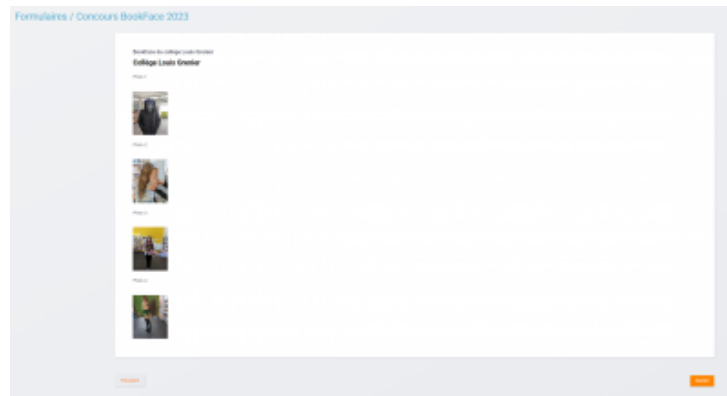
Votre Coll�ge Bataine

Coll�ge Roger Martin du Gard

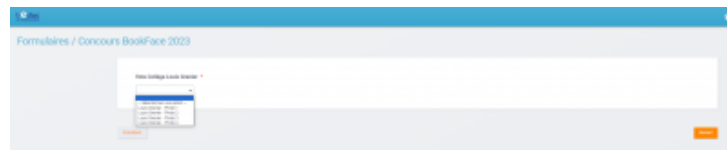
Votre coll�ge Roger Martin du Gard

Fin du formulaire

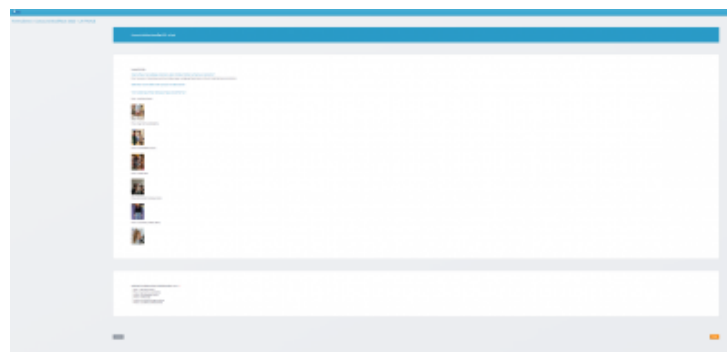
Voici � quoi ressemble le document pour la partie bloc avec les photos.



Puis la partie bloc pour le vote, et ainsi de suite pour chaque collège.



Enfin, la grande finale avec un nouveau formulaire de deux blocs, un avec les photos finalistes de chaque collège et un pour le vote.



Pour annoncer les résultats et le classement : une affiche réalisée avec [Polotno Studio](#) ou Canva



Assez intéressant, vous avez accès au fichier tableur des votes par établissement et profil. Ce qui permet de faire

